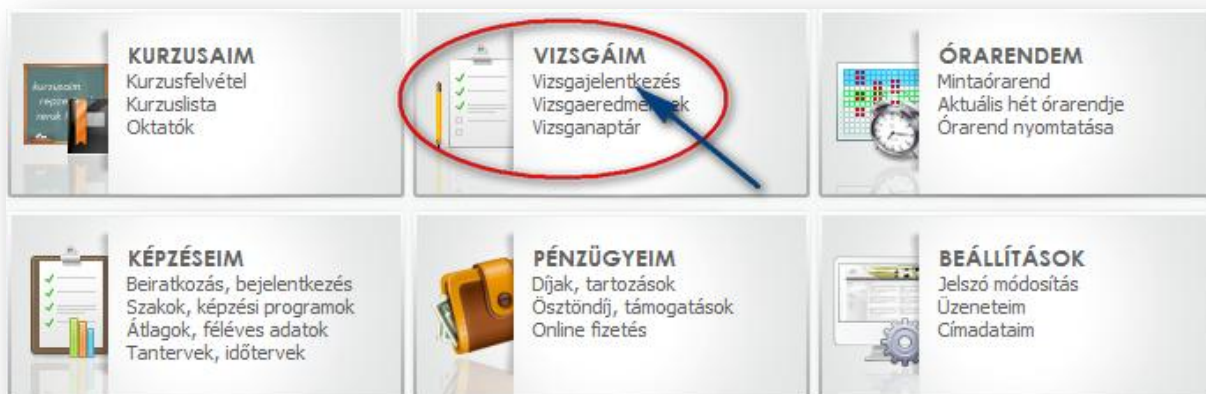


Webes vizsgajelentkezés folyamata - Hallgatói felületek

1.1 A vizsgajelentkezési felület elérése

A vizsgajelentkezések oldalára több irányból el lehet jutni.

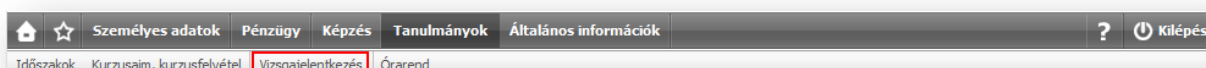
Az ETR-be belépés után közvetlenül gyorslinkeken érhetőek el a leggyakrabban használt funkciók, köztük a vizsgákkal kapcsolatos műveletek.



A felvett kurzusok listája (Tanulmányok/Kurzusaim, kurzusfelvétel menüpont) szintén tartalmaz olyan linket, amelyik a vizsgajelentkezés oldalra dob.

emberi erőforrások (BA)			Állapot: Aktív	Aláírat: -	Aktív félvszám: 6				
Kreditindex: - Hagyományos átl.: - Korr. kr.index: - Összesített korr. kr.index: - Halmazott súlyozott átl.: -			Teljesített kredit: -	Felvett kredit: -	Göngyölt kredit: -				
+ Új kurzus felvétele			Versenyjelentkezés (2012.01.30 0:00 - 2012.02.12 23:59)						
B-MKT005-LT-09EE	 Coaching szemléletű szervezet és vezetés Molnár G.	5 Kr / 18 óra						0	
B-VZT024-LT	 Dokumentáció menedzsment Czuczai P.	3 Kr / 12 óra						0	
B-MKT006-LT-09EE1	 Kompetencia alapú fejlesztések és karriertanácsadás tréning Tóth E.	5 Kr / 15 óra						0	
B-MKT196-L	 Kompetenciamentedzsment Kovács A.	3 Kr / 12 óra						0	

Végül, természetesen a menüsorból is el lehet navigálni a vizsgázással kapcsolatos felületekre, a Tanulmányok / Vizsgajelentkezés menüpont tartalmazza ezeket.



A menüpontban két funkció érhető el, a vizsgajelentkezések lebonyolítása és a vizsganaptár megtekintése.

1.2 Jelentkezés kurzusok alapján

A vizsgajelentkezés a félév során felvett kurzusok szerinti bontásban megjelenő időpontok alapján lehetséges. A táblázatban minden felvett kurzus egy-egy kiemelt sor, ezek alatt jelennek meg az adott kurzushoz meghirdetett (és a webes felületen láthatóvá tett) vizsgák.

Az oldalon alapértelmezésben az aktuális félév felvett kurzusai jelennek meg, de a félév kiírása mellett megjelenő **Szűrés** gomb segítségével korábbi félévek vizsgái is megtekinthetők, illetve lehetőség van több szempont szerint is a kurzusok és vizsgaidőpontok listázására.

Kurzusok és vizsgaidőpontok a 2011-2012-2-es ciklusban.



Szűkíthető a találatok köre félév (ciklus), szakok, képzőhely, valamint kurzus kód (kódrészlet), vagy kurzus cím (cím részlet) alapján is.

További lehetőség a találatok szűkítésére, ha a hallgató beállítja, hogy csak azok a kurzusok és vizsgák jelenjenek meg, amelyeken szerezhetsz jegyet (pl. nincs letiltva a vizsgajelentkezésről a féléves követelmények teljesítésének hiánya okán), vagy amelyeket még nem teljesített.

Kurzusok és vizsgaidőpontok a 2011-2012-2-es ciklusban.



Ciklus: 2011-2012-2

Szakok: [Aktív] emberi erőforrások (BA)

Képzőhelyek: -Erre nincs szűrés-

Csak azokat a kurzusokat lássam:



Amelyeken szerezhetsz jegyet



Amelyeket még nem teljesítettem

Szűrés kód vagy cím alapján: B-MKT

Szűrés

Szűrők törlése

A beállított szűrési feltételeket a **Szűrők törlése** gomb segítségével lehet alaphelyzetbe állítani (nincs szűrés, kivéve a félévet), a **Szűrés** gomb ismételt megnyomásával pedig a szűrő sávot lehet becsukni.

A kurzusokat a rendszer szakonként jeleníti meg, kurzuskód, és cím szerint rendezve. Az egyes kurzusok, illetve vizsgaidőpontok mellett „jelzőlámpák” segítenek eligazodni, hogy az adott kurzussal, vagy vizsgával kapcsolatban milyen lehetőségei vannak a hallgatónak.

A Kurzusokhoz tartozó jelzőlámpák jelentései:

- **zöld:** A kurzus teljesítve van, vagy van belőle a hallgatónak olyan vizsgajelentkezése, ahol még nem értékelték.
- **szürke:** A kurzus még nincsen teljesítve, és vizsgajelentkezés sem történt a kurzuson, illetve ha van vizsgajelentkezés, akkor jegyet nem rögzítettek hozzá.
- **piros:** A kurzus nincs teljesítve, és vagy van olyan vizsgajelentkezése a hallgatónak, ahol még nem értékelték vagy nem kaphat jegyet a kurzuson.

A Vizsgákhoz tartozó jelzőlámpák jelentései:

- **zöld:** Ha a vizsgán a hallgató státusza „Megjelent, vizsgázott”, és a vizsga összes követelményét teljesítette.
- **piros:** Ha a vizsgán a hallgató (igazoltan vagy igazolatlanul) nem jelent meg, vagy „megjelent, vizsgázott”, de nem teljesítette a vizsga összes követelményét.
- **üres:** A hallgató nem jelentkezett a vizsgára.

filozófia					
● FILN021017 Köznapi erkölcsi problémák					
	2011.03.02 08:00-18:00 Szerda	Auto, jelentkeztes	1/0/0	Zsolt Z.	
	● 2011.03.06 08:00-12:00 Szombat	GY. (4) jó	12/nk	Zsolt Z.	
	2011.03.15 08:00-11:50 Kedd	Auto, jelentkeztes	0/0/0	Zsolt Z.	
● FILN021043 A roma és a rasszista					
	2011.03.07 08:00-11:50 Hétfő	Jelentkezés lezárva	28/nk	az irodámban	Zsolt Z. aki elkésik, azt kiv...
	2011.03.08 08:00-14:00 Kedd	Jelentkezés lezárva	1/nk	Zsolt Z.	

A táblázatban megjelenő kurzuskód egy link, amely a kurzus adatait jeleníti meg egy felugró ablakban. Az ablak tetején lévő kapcsolók különböző kurzusadatokat jelenítenek meg.

Kurzuskód adatok

Alapadatok

Kapcsolódó képzések

Órarend

Névsor

Mintaórarend

Nap	Tól	Ig	Hely	Gyakoriság
1 Péntek	14:15	17:00	B211 előadó	2., 6., 12. héten (2012.02.09. (2. hét), 03.08. (6. hét), 04.19. (12. hét))
2 Szombat	08:30	10:45	B211 előadó	2., 6. héten (2012.02.10. (2. hét), 03.09. (6. hét))

Az egyes alkalmak adatai

Dátum	Hely
1 2012-02-10T14:15:00	B211 előadó
2 2012-02-11T08:30:00	B211 előadó
3 2012-03-09T14:15:00	B211 előadó
4 2012-03-10T08:30:00	B211 előadó
5 2012-04-20T14:15:00	B211 előadó

Hasonlóképpen az egyes vizsgaidőpontokra kattintva a vizsgával kapcsolatos adatokat (pl. a javítási határidőt) lehet felugró ablakban megtekinteni.

Vizsga adatok			
Vizsgaidőpont	Kapcsolódó kurzuskódok	Jelentkezett hallgatók	
A vizsgaidőpont adatai			
Azonosító:	26181	Oktatók:	Kovács G.
A vizsga kezdete:	2012-05-18 15:45	Helyszín információk:	
A vizsga vége:	2012-05-18 18:00	Lefoglalt terem :	B10/11
Javítási határidő:	nincs megadva		
Automatikus jelentkeztetés:	Nem		
Jelentkezés megnyílik:	2012-04-05 16:00	Jelentkezés lezárul:	2012-05-17 10:00
Lejelentkezés tiltva :		Feljelentkezés tiltva:	
Az időponthoz létrehozott jelentkezési sávok			
Nincsenek vizsga sávok			

Közvetlenül a vizsgaidőpontok mellett jelenik meg az adott időponttal kapcsolatban elvégezhető művelet: „Feljelentkezés”, „Átjelentkezés”, „Lejelentkezés”.

Ha az adott vizsgára sem feljelentkezni nem lehet, sem lejelentkezni nem lehet róla, akkor az művelet gomb helyén az indoklás szerepel, ami miatt a fel- vagy lejelentkezést nem lehet megkísérelni (pl. Jelentkezés lezárva, Sztornózott időpont).

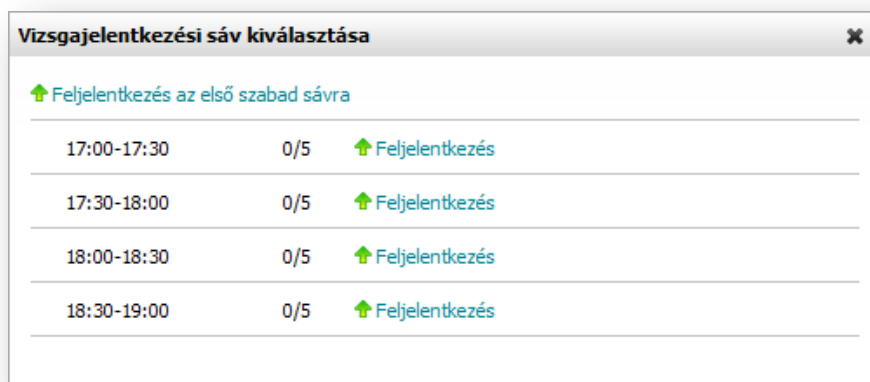
● B-MKT005-LT-09EE Coaching szemléletű szervezet és vezetés						
2012.04.01 17:00-19:00 Vasárnap	Jelentkezés lezárva	19/20/0		Kovács G.		A vizsga kezdetén me...
2012.05.18 15:45-18:00 Péntek	↑ Feljelentkezés	1/10/0	B10/11,	Kovács G.		A vizsga kezdetén me...
2012.06.01 15:00-17:00 Péntek	↑ Feljelentkezés	0/10/0	B216,	Kovács G.		A vizsga kezdetén me...

A vizsgaidőpontok sorainak végén a vizsgához kapcsolódó megjegyzés első néhány karaktere jelenik meg, a megjegyzés teljes szövegének kiolvasásához a „...” linkre kell kattintani.

Ha feljelentkezett a vizsgára, akkor lehetősége van az ún. „vizsga mail” segítségével közvetlen üzenetet küldeni az oktatónak vagy a többi, vizsgára feliratkozott hallgatónak. Ez a funkció a vizsgaidőpont sorának végén megjelenő ikonra kattintva érhető el.

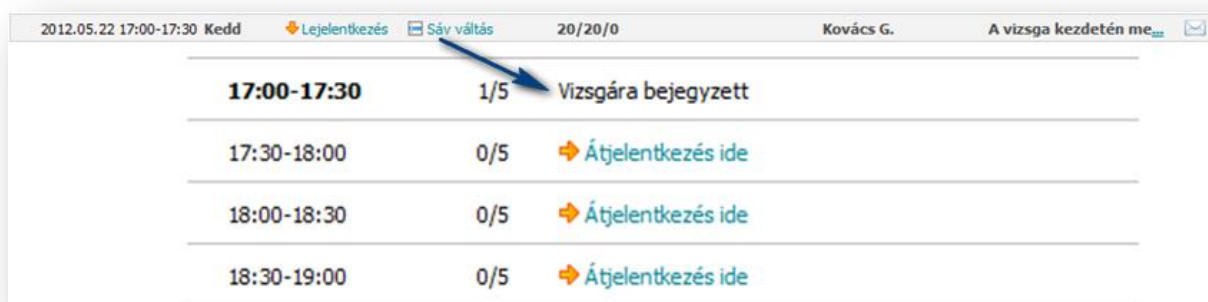
A vizsgák esetében az oktató vizsga sávokat határozhat meg, ami azt jelenti, hogy feloszthatja a vizsga napját rövidebb időintervallumokra, és az egyes sávokon korlátozhatja a jelentkezők számát. Így kisebb időegységekre bontva is tudhatják a vizsgázók, hogy nagyjából melyik időpontban fognak sorra kerülni a vizsgán.

Ebben az esetben a feljelentkezés során választani kell a vizsgán felajánlott sávok közül.



Az ablakon a „Feljelentkezés az első szabad sávra” opcióval a rendszer automatikusan az időben első olyan sávra jelentkeztet fel a hallgatót, amelyiken még van szabad hely.

Ha a vizsgajelentkezés vizsga sávra történt, akkor a vizsgaidőpont sorában megjelenik egy „Sáv váltás” link, amelyikkel meg lehet tekinteni a jelentkezési sávot és (amennyiben még lehetőség van a vizsgán a jelentkezés módosítására) át lehet iratkozni egy másik sávra.



Minden jelentkezési és lejelentkezési művelet esetén (beleértve az átjelentkezést, ami az előző kettő művelet együttese) intézményileg definiált ellenőrzések futnak a rendszerben. Az ellenőrzések eredménye négyféle lehet:

1. Művelet engedélyezése
2. Művelet tiltása
3. Jóváhagyás kérés a művelet folytatásához egy figyelmeztető üzenet megjelenítése után
4. Figyelmeztető üzenet megjelenítése a művelet végrehajtása mellett

Ha az ellenőrzés a fentiek közül a 3. típusba tartozik, akkor egy dönthet arról, hogy a megkezdett műveletet a figyelmeztetés ismeretében folytatja (**Tovább** gomb) vagy inkább megszakítja a műveletet (**Mégsem** gomb).

